





AYUNTAMIENTO MUNICIPAL DE LOS ALCARRIZOS
productivo, Participativo y solidario
Gestión 2024-20285

Presupuesto Participativo Municipal
Nivel de Avance de las Obras - PPM 2025 (4to Trimestre)

N OBRAS PROGRAMADAS o.	UBICACIÓN	PRESUPUESTOS ESTIMADOS	NIVEL DE AVANCE				COMENTARIOS [Concluida/en proceso/iniada/no iniada]
			40%	60%	80%	100%	
1	Aceras y contenes en La Fe (C/ Hermanos Pinzón, C/ Los Santos, C/ San Marcos, C/ José Martí, C/ Puello, hasta C/ Los Santos) Región Norte II	2,783,036.27				x	
2	Construcción del Parque Villa Los Peloteros. Región Este	2,871,856.12		x			
3	Parque recreativo en El Libertador 2 Barrio El Libertador Región Sur II	2,897,856.12		x			
4	Centro Comunal (terreno propio) Hato Nuevo. Región Oeste II	2,776,205.82	x				
5	Remozamiento de Cancha Nuevo Horizonte. Barrio Nuevo Horizonte Región Norte I	2,834,384.41		x			
6	Compra de luminarias para la región. Región Sur I	3,000,000.00				x	
7	Compra de terreno para Unidad de Atención Primaria Villa Linda Villa Linda Region Oeste I	3,000,000.00				x	
8	Construcción del Puente Los Progresos II B La Unión - Progreso II / Progreso I - C/ Juan Bosch, Region Norte III	12,576,458.85			x		
9	Aceras y contenes en C/ Principal y C/ El Esfuerzo, desde carretera Hato Nuevo hasta C/ Principal en La Unión. Region Oeste	2,455,552.57				x	
10	Construcción del Parque Los Cerros. Residencial Los Cerros Region Norte	2,869,894.59		x			


Danilo Rafael Santos
Alcalde Municipal




Ing. Yokasta Carela Amesquita
Dirección de Planeamiento Urbano e Infraestructura Municipal





AYUNTAMIENTO MUNICIPAL DE LOS ALCARRIZOS
productivo, Participativo y solidario

ANÁLISIS DE EJECUCIÓN DEL PRESUPUESTO PARTICIPATIVO PPM 2025 (4to Trimestre)

1. Balance consolidado de la ejecución del Presupuesto Participativo, año 2025


Estado de situación de las obras	Cantidad de Obras	Porcentaje%
Obras ejecutadas	4	40%
Obras en proceso	6	60%
Obras pendientes	0	0
TOTAL		

2. Balance de ejecución del volumen del Fondo de Disponibilidad Financiera del Presupuesto Participativo:

Fondo de Disponibilidad Financiera RD\$	Monto de las obras ejecutadas RD\$	Diferencia de Inversión ejecutada y el FDF RD\$	Porcentaje de ejecución %
38.064.426,49	11.238.588,84	23.818.645,92	60%


Danilo Rafael Santos
Alcalde Municipal




Ing. Yokasta Carela Amesquita
Dirección de Planeamiento Urbano e Infraestructura Municipal

