



JUNTA DISTRITAL DE JUAN LOPEZ

“Rumbo al Desarrollo Integral”

EL MAMEY, JUAN LOPEZ. MOCA, REP. DOM.

TELS. 809-577-6718-809-822-0390

RNC 4-06-01130-5

12 de noviembre del 2025

La Junta Distrital de Juan López, difunde los derechos y obligaciones del gobierno local y de los ciudadanos en relación al servicio en todos los medios que exige el indicador. En la página web, en el mural informativo y en el boletín trimestral.

Hacemos las publicaciones en el mural informativo, a través de un monitor ubicado en la sala de recepción, donde es colocada una memoria grabada con las informaciones para que se vayan pasando de forma aleatoria, y los ciudadanos puedan observar, enterarse y hasta pedir información si lo requiere. Además dicho contenido se encuentra cargado en nuestro portal web, tanto en el apartado de publicaciones-mural informativo y en la sección de noticias.

Mural Informativo se transmite diariamente en la pantalla ubicada en la sala de recepción de esta junta distrital.

Foto del lugar de recepción donde está ubicado el monitor, donde se coloca la memoria actualizada para pasar las informaciones del mural todos los días, de lunes a viernes en horarios de 8:00 am hasta las 2:30pm.



Se proyecta de la siguiente manera:

The monitor displays a financial document from the Junta Distrital Juan López. It features several tables with columns for items, units, and amounts. There are multiple official stamps and signatures, including one from the Department of Asesoría (ASO) and another from the Department of Asesoría (ASO) of the Municipality of Juan López. The document appears to be a budget or financial statement for the year 2024.

Junta Distrital Juan López
"Rumbo al Desarrollo Integral"
Servicio Manejo de Residuos Sólidos
Balance Económico y Operativo Año 2024

Item	Unidad de medida	Cantidad
GASTOS O EGRESOS ANUALES	RDS	\$8,015,282.23
Combustible	RDS	\$1,527,115.00
Salarios	RDS	\$4,566,373.34
Intereses	RDS	\$0.00
Amortizaciones	RDS	\$0.00
Impuestos	RDS	\$0.00
Ajustes de fletes	RDS	\$220,000.00
Costos de energía y telefonía	RDS	\$0.00
Repuestos y adquisiciones de partes	RDS	\$1,091,887.00
Materiales de limpieza	RDS	\$117,810.93
Manutención y alquiler	RDS	\$0.00
Subcontrataciones	RDS	\$0.00
Capitación	RDS	\$0.00
Pago en destino final o estación de transferencia	RDS	\$0.00
Otros egresos o gastos	RDS	\$0.00

INGRESOS ANUALES	RDS	\$7,891,142.23
Ingresos por opción de tasa por servicio a usuarios (Contraprestación)	RDS	\$214,750.00
Cobro de deudas	RDS	\$0.00
Ingresos por ventas trasladados del ejercicio presupuestario anterior	RDS	\$0.00
Otros ingresos propios	RDS	\$0.00
Ingresos o aportes externos (donaciones, transferencias especiales)	RDS	\$0.00
SUBVENCIÓN O APOORTE DESDE EL PRESUPUESTO MUNICIPAL	RDS	\$7,891,142.23
DATOS OPERATIVOS		
Cantidad de hogares del municipio (Fuente: Censo 2022)	hogares	4771
Población del Municipio (habitantas) (Fuente: Censo 2022)	habitantas	14,326
Cobertura del servicio (Población atendida)	habitantas	14,326
Generación por capita de residuos	Kilogramos	1
Generación estimada	Tonels	14,326
Tonelladas recolectadas	Tonels	14,326
Capacidad de los vehículos de recolección	Tonels	22,14
Capacidad de los vehículos de recolección ponderada	Tonels	33,41
INDICADORES DE GESTIÓN ECONOMICA Y OPERATIVA		
Costo Anual del Servicio	RDS	\$8,015,282.23
Costo anual del Servicio por tonelada recogida	RDS/Ton	\$552.17
Costo año ponderado del servicio	RDS/habitante	\$39.13
Costo año ponderado del servicio	RDS/habitante	\$39.13
Costo año ponderado del servicio	RDS/habitante	\$39.13
Costo año ponderado del servicio	RDS/habitante	\$39.13
Costo año ponderado del servicio	RDS/habitante	\$39.13

Costo mes por hogar del servicio	RDS/hogares	\$1.68
Ingreso Propio Anual del Servicio	RDS	\$214,750.00
Ingreso anual propio del Servicio por tonelada recogida	RDS/Ton	\$41.97
Ingreso anual propio ponderado del servicio	RDS/habitante	\$1.19
Ingreso anual propio ponderado del servicio	RDS/habitante	\$1.19
Ingreso anual propio ponderado del servicio	RDS/habitante	\$1.19
Ingreso anual propio ponderado del servicio	RDS/habitante	\$1.19
Cobertura del servicio (Población atendida)	RDS	14,326
Capacidad de recolección (Porcentaje de su generación de residuos que está en capacidad de recolectar, sobre la de explotación)	Porcentaje	100.00%
Capacidad de recolección (Cobertura de costo del servicio)	Porcentaje	23.17%
Nivel de dependencia financiera (Cobertura de costo del servicio)	Porcentaje	2.68%
Nivel de dependencia financiera (Cobertura de costo del servicio)	Porcentaje	97.32%

Realizado por:

Revisado y aprobado por:

Rafael Camacho
Encargado Interno de Asesoría

Alberto B. Salazar
Alcalde


Esta es la información que se proyecta en la pantalla.

JUNTA DISTRITAL JUAN LOPEZ "Rumbo al Desarrollo Integral" Servicio Manejo de Residuos Sólidos Balance Económico y Operativo Año 2024		
Items	Unidad de medida	Cantidad
GASTOS O EGRESOS ANUALES	RD\$	\$8,015,892.29
Combustible	RD\$	\$1,927,115.00
Salarios	RD\$	\$4,664,079.34
Intereses	RD\$	\$0.00
Amortizaciones	RD\$	\$0.00
Impuestos	RD\$	\$0.00
Alquileres de equipos	RD\$	\$220,000.00
Compra de equipos o vehículos	RD\$	\$0.00
Reparaciones y adquisiciones de piezas	RD\$	\$1,091,887.00
Materiales de limpieza	RD\$	\$112,810.95
Herramientas y equipos	RD\$	\$0.00
Subcontrataciones	RD\$	\$0.00
Capacitación	RD\$	\$0.00
Pago en destino final o estación de transferencia	RD\$	\$0.00
Otros egresos o gastos	RD\$	\$0.00
INGRESOS ANUALES	RD\$	\$214,750.00
Ingresos por cobro de tasa por servicio a usuarios (Contraprestación)	RD\$	\$214,750.00
Cobro de deudas	RD\$	\$0.00
Ingresos por saldos trasladados del ejercicio presupuestario anterior	RD\$	\$0.00
Otros ingresos propios	RD\$	\$0.00
Ingresos o aportes externos (donaciones, transferencias especiales)	RD\$	\$0.00
BALANCE ECONÓMICO DEL SERVICIO	RD\$	\$7,801,142.29
SUBVENCIÓN O APOORTE DESDE EL PRESUPUESTO MUNICIPAL	RD\$	\$7,801,142.29
DATOS OPERATIVOS		
Cantidad de hogares del municipio (Fuente: Censo 2022)	hogares	4771
Población del Municipio (habitantes) (Fuente: Censo 2022)	habitantes	14,326
Cobertura del servicio (Población atendida)	habitantes	14,326
Generación per cápita de residuos	Kg/hab/día	1
Generación estimada	Ton/día	14.326
Toneladas recolectadas	Ton/día	14.326
Capacidad de los vehículos de recolección	Ton	22.14
Capacidad de los vehículos de recolección ponderada	Ton	33.21
INDICADORES DE GESTIÓN ECONÓMICA Y OPERATIVA		
Costo Anual del Servicio	RD\$	RD\$ 8,015,892.29
Costo anual del Servicio por tonelada recogida	RD\$/Ton	RD\$ 1,532.97
Costo año per cápita del servicio	RD\$/hab/año	RD\$ 559.53
Costo año por Hogar del servicio	RD\$/hogar/año	RD\$ 1,680.13
Costo mes per cápita del servicio	RD\$/hab/mes	RD\$ 46.63
Costo mes por Hogar del servicio	RD\$/hogar/mes	RD\$ 140.01
Ingreso Propio Anual del Servicio	RD\$	RD\$ 214,750.00
Ingreso anual propio del Servicio por tonelada recogida	RD\$/Ton	RD\$ 41.07
Ingreso anual propio per cápita del servicio	RD\$/hab/año	RD\$ 14.99
Ingresos anual propios de servicio por Hogar	RD\$/hogar/año	RD\$ 45.01
Ingreso mes propio per cápita del servicio	RD\$/hab/mes	RD\$ 1.25
Ingreso mes propio por Hogar del servicio	RD\$/hogar/mes	RD\$ 3.75
Cobertura del servicio (% Población atendida)	Porcentaje	100.00%
Capacidad de recolección (Porcentaje de su generación de residuos que está en capacidad de recolectar, suficiencia de vehículos)	Porcentaje	232%
Capacidad de recaudatoria (Cobertura del costo del servicio por ingresos propios)	Porcentaje	2.68%
Nivel de dependencia financiera (Cobertura de los costos por ingresos propios y aportes del presupuesto municipal)	Porcentaje	97.32%
<div style="display: flex; justify-content: space-between;"> <div style="width: 45%;"> <p>Realizado por:</p>  <p>Rocello Camacho Encargado Interino de Aseo Urbano</p>  <p>Adamilka Francisca Grullón Encargada Departamento de Tesorería</p> </div> <div style="width: 45%;"> <p>Revisado y aprobado por:</p>  <p>Alberto González Guzmán Alcalde</p>  </div> </div>		


Diferentes enlaces que evidencian lo anterior mencionado. También hacemos las publicaciones en los siguientes enlaces:

Noticias.

<https://juntadistritaljuanlopez.gob.do/category/noticias/>



JUNTA DEL DISTRITO MUNICIPAL
JUAN LÓPEZ



República Dominicana

Ingresar tu búsqueda

INICIO | MAPA DE SITIO | CONTACTO

Inicio

Distrito Municipal

Junta del Distrito Municipal

Servicios

Transparencia

Presupuesto participativo

Noticias

Emergencia

Plan estratégico


Escríbele al Director Municipal

Multimedia


Suscríbese a nuestro Boletín

Noticias


Está aquí: Inicio / Noticias




Informe de Balance Anual Económico y Operativo -
7 noviembre, 2025
La Junta Distrital de Juan López presenta a nuestra comunidad el Informe de Balance Anual del Manej...




Cumplimiento Plan de Recolección Mes de
4 noviembre, 2025




LABORES DE LIMPIEZA
28 octubre, 2025
Las brigadas de mantenimiento realizaron hoy labores de limpieza y acondicionamiento de aceras y...




LA JUNTA DISTRITAL ACTUANDO CON
16 octubre, 2025
El alcalde distrital Alberto González intervino de manera oportuna ante una situación que afectaba los bien...




Deberes y Derechos del Ayuntamiento y los Municipios.
7 octubre, 2025



Conferencia sobre Igualdad y Equidad de Género.
16 octubre, 2025
Invitación Especial para las Mujeres de Juan López La Oficina Sectorial Agropecuaria de la Mujer (OSAM) del...



Convocatoria a Sorteo de obra. JDDJL-CCC-CP-2025-0001
16 octubre, 2025



Cumplimiento Plan de Recolección, septiembre 2025.
2 octubre, 2025

<https://juntadistritaljuanlopez.gob.do/transparencia/documentos/2025/>

Mural noviembre 2025.



AYUNTAMIENTO MUNICIPAL
JUAN LÓPEZ
Portal de Transparencia



República Dominicana

Ingresar tu búsqueda

INICIO | MAPA DE SITIO | CONTACTO

Inicio

Portal institucional

Base Legal

Marco Legal de Transparencia

Organigrama

Derechos de los Ciudadanos

Oficina de Libre Acceso a la Información Municipal (OAIM)

Planificación y desarrollo

Publicaciones

2025

Está aquí: Inicio / 2025



Mural Noviembre 2025
2.12MB Fecha de subida: 12 noviembre, 2025

Descargar



Mural Octubre 2025
1.93MB Fecha de subida: 5 noviembre, 2025

Descargar



Mural Septiembre 2025
2.51MB Fecha de subida: 7 octubre, 2025

Descargar



Link de publicación

<https://juntadistritaljuanlopez.gob.do/transparencia/documentos/2025/>

Publicaciones en Facebook.

Link de publicación.



Link de Publicación.

<https://www.facebook.com/share/p/166YvNyRZB/?mibextid=wwXlfr>


Publicaciones en Instagram



Link de Publicación.

<https://www.instagram.com/p/DQwm-5rkcx/?igsh=cjBxaThwdzdjend3>




Ing. Maria del Carmen Reyes Tejada
Enlace Sismap